

Государственное автономное профессиональное образовательное учреждение
Свердловской области
«Талицкий лесотехнический колледж им. Н.И. Кузнецова»

УТВЕРЖДАЮ
Директор ГАПОУ
СО «ТЛК им. Н.И. Кузнецова»



С.И.Ляшок
15.06.2021г.

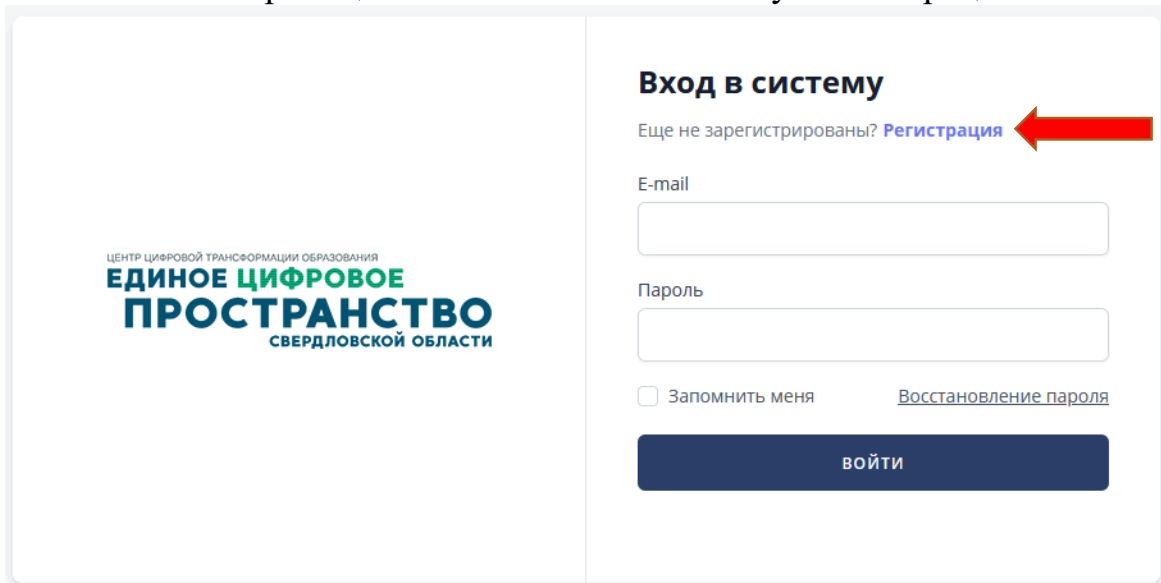
**Инструкция по регистрации в ИС «Тандем»
«Личный кабинет абитуриента»
в государственном автономном профессиональном образовательном
учреждении Свердловской области «Талицкий лесотехнический колледж
им. Н.И. Кузнецова»**

Согласовано
Советом ГАПОУ СО
«ТЛК им. Н.И. Кузнецова»
протокол заседания от 15.06.2021г. № 45

г. Талица
2021г.

Для регистрации в «Личном кабинете абитуриента»:

1. Перейдите по ссылке: <http://priem.egov66.ru>
2. На главной странице сайта нажмите на ссылку «Регистрация».



Вход в систему

Еще не зарегистрированы? [Регистрация](#)

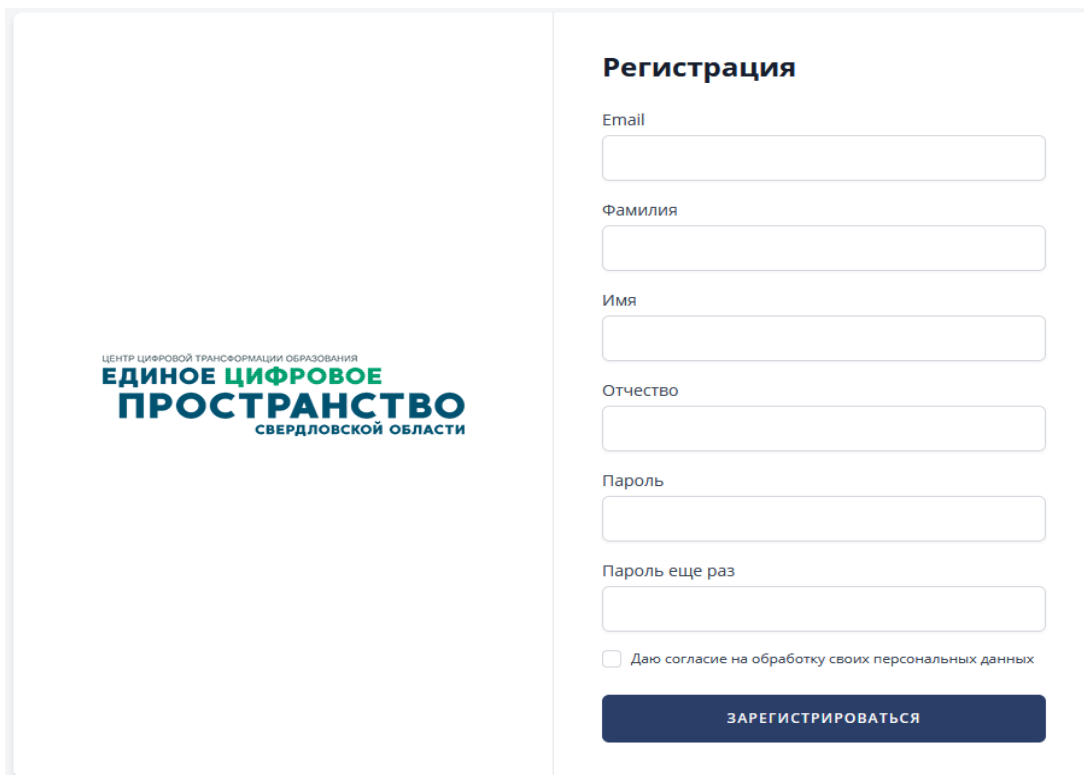
E-mail

Пароль

☐ Запомнить меня [Восстановление пароля](#)

ВОЙТИ

3. На следующей странице укажите Ваш адрес электронной почты, фамилию, имя, отчество и придумайте пароль. Поставьте «галочку» напротив «Даю согласие на обработку своих персональных данных» и нажмите на кнопку «Зарегистрироваться».



Регистрация

Email

Фамилия

Имя

Отчество


Пароль

Пароль еще раз

☐ Даю согласие на обработку своих персональных данных

ЗАРЕГИСТРИРОВАТЬСЯ

4. На указанный Вами адрес электронной почты будет отправлено письмо со ссылкой подтверждения регистрации. Откройте свою почтовую программу и перейдите по ссылке из письма. После этого Вы перейдёте в «Личный кабинет абитуриента».



Проверка адреса электронной почты



От: ЛК <no-reply@digedu.ru>

Сегодня, 15:56

[Подробнее](#) ▾

ЦЕНТР ЦИФРОВОЙ ТРАНСФОРМАЦИИ ОБРАЗОВАНИЯ
**ЕДИНОЕ ЦИФРОВОЕ
ПРОСТРАНСТВО**
СВЕРДЛОВСКОЙ ОБЛАСТИ

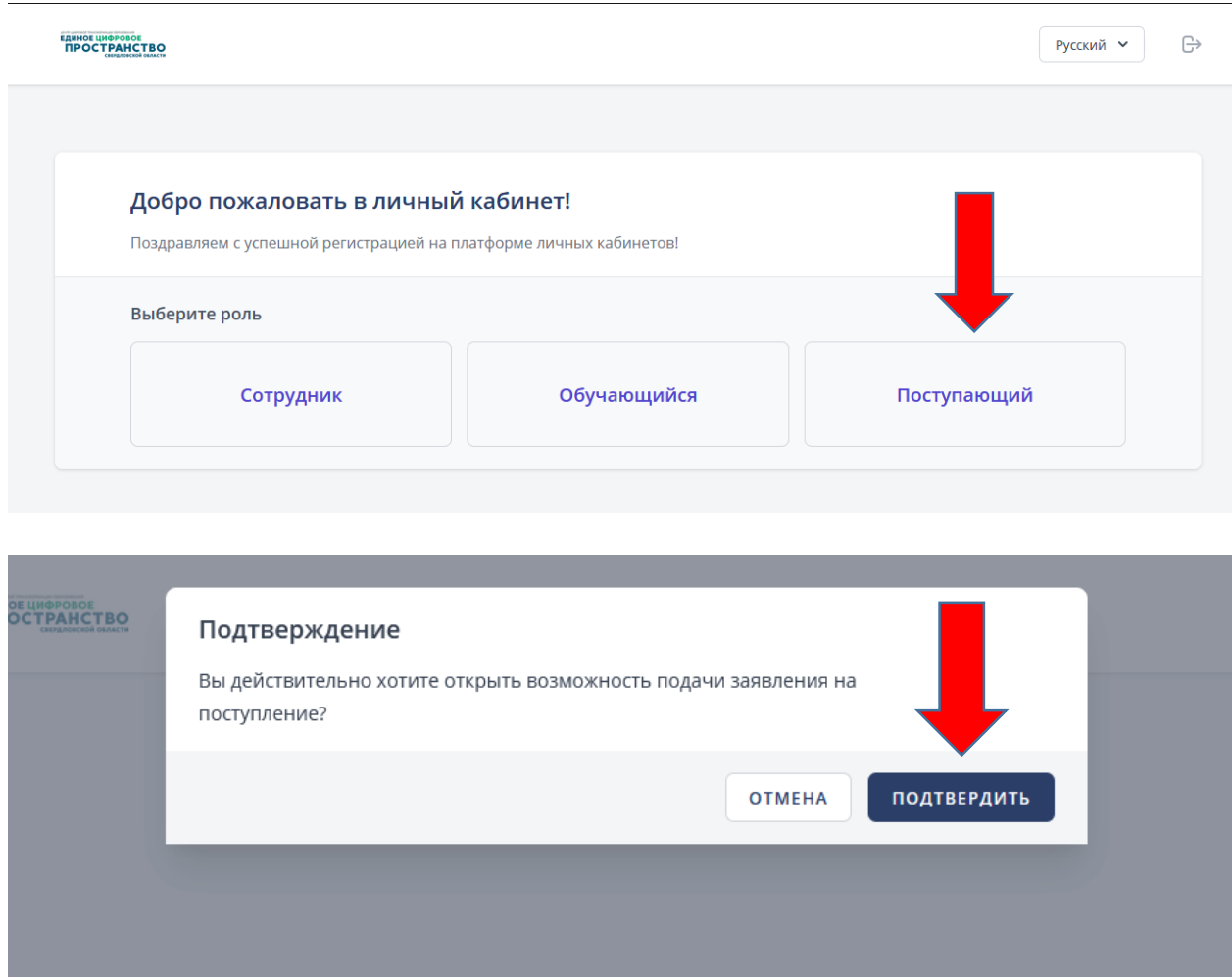
Личный кабинет абитуриента

Пожалуйста, нажмите кнопку ниже для проверки адреса электронной почты!

Проверить адрес электронной
почты

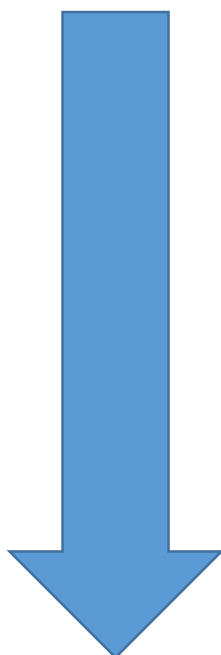
Если вы не создавали учетную запись,
то просто проигнорируйте данное
письмо.

5. На главной странице «Личного кабинета абитуриента» выберите роль «Поступающий». Подтвердите свой выбор нажав на кнопку «Подтвердить» в появившемся окне.



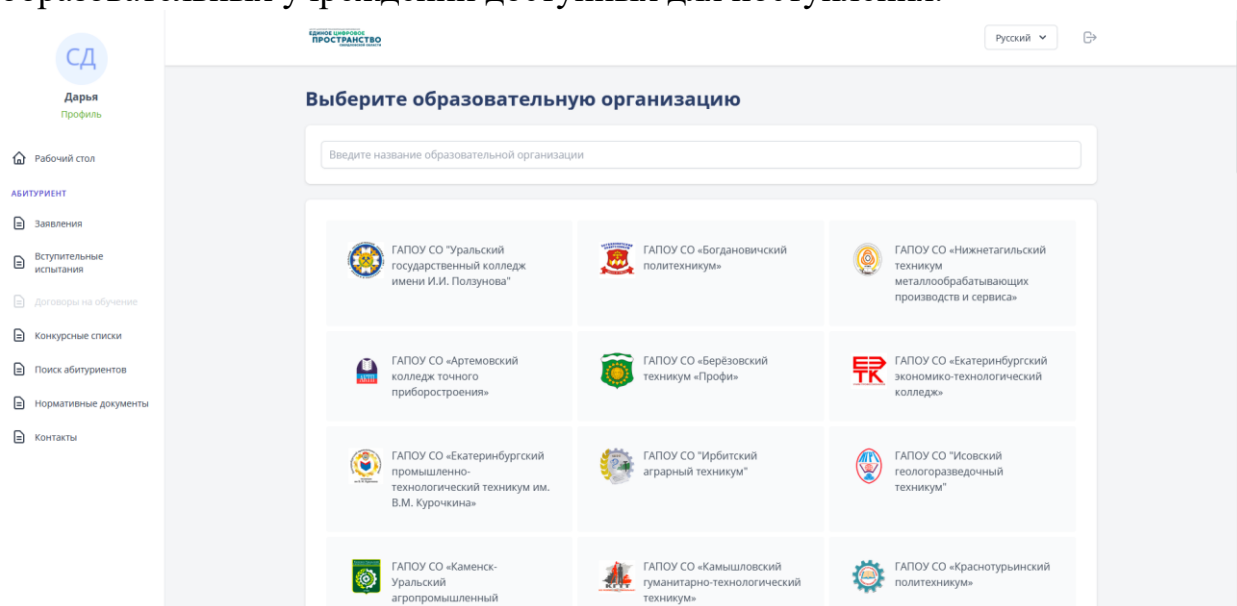
The image shows two screenshots from a web application. The top screenshot is the 'Personal Cabinet' registration page. It features a header with the logo 'ЕДИНОЕ ЦИФРОВОЕ ПРОСТРАНСТВО' and a language selector set to 'Русский'. The main content area has a heading 'Добро пожаловать в личный кабинет!' and a subheading 'Поздравляем с успешной регистрацией на платформе личных кабинетов!'. Below this, there is a section titled 'Выберите роль' with three buttons: 'Сотрудник', 'Обучающийся', and 'Поступающий'. A large red arrow points down to the 'Поступающий' button. The bottom screenshot shows a confirmation dialog box titled 'Подтверждение'. It asks 'Вы действительно хотите открыть возможность подачи заявления на поступление?'. At the bottom of the dialog are two buttons: 'ОТМЕНА' and 'ПОДТВЕРДИТЬ'. A large red arrow points down to the 'ПОДТВЕРДИТЬ' button.

На этом регистрация в «Личном кабинете абитуриента» завершена и можно приступать к подаче заявления на поступление.

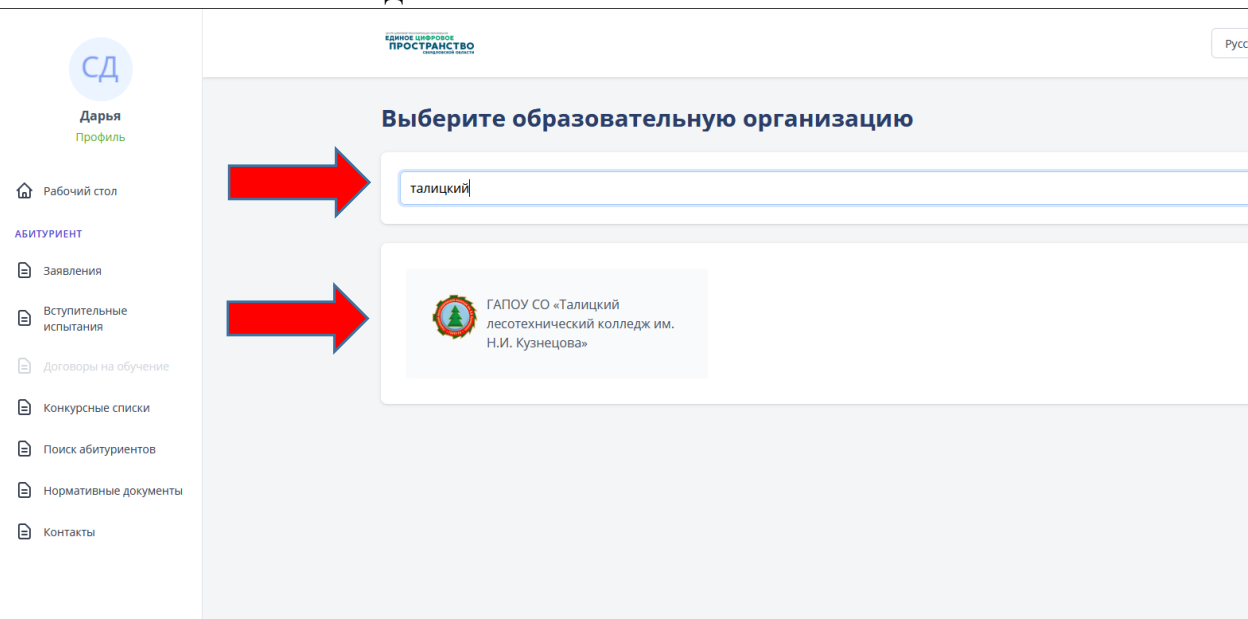


Для того чтобы подать заявление на поступление:

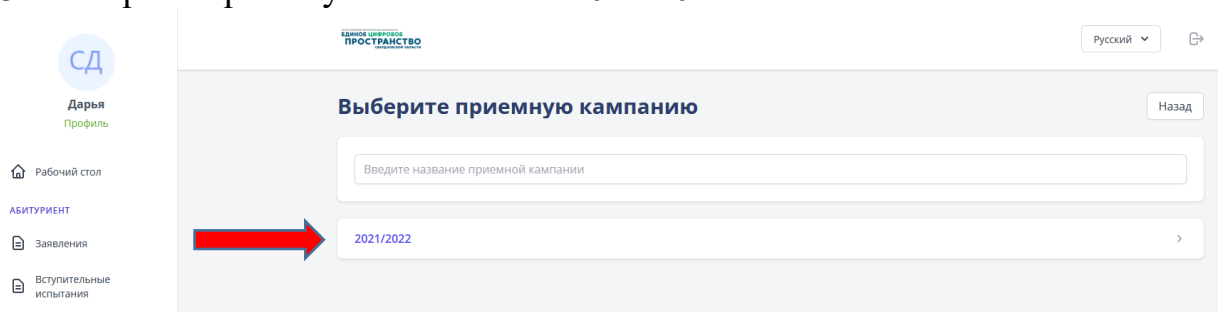
1. В меню слева выберите пункт «Заявление», отобразится список всех образовательных учреждений доступных для поступления.



2. В поле поиска введите «Талицкий». Отобразится значок Талицкого лесотехнического колледжа. Нажмите на него.



3. Выберите приёмную кампанию «2021/2022».



4. На следующей странице нажмите на кнопку «Подать новое онлайн-заявление».

ЕДИНОЕ ЦИФРОВОЕ ПРОСТРАНСТВО
СЕРВИСНОЕ ПОСОБИЕ

Русский ▾

Заявления

ОБРАЗОВАТЕЛЬНАЯ ОРГАНИЗАЦИЯ

ГАПОУ СО «Талицкий лесотехнический колледж им. Н.И. Кузнецова»

Сменить

ПРИЕМНАЯ КАМПАНИЯ

2021/2022

Сменить

У вас нет поданных онлайн-заявлений.

Подать новое онлайн-заявление

5. Укажите Ваше образование, образовательную программу СПО и способ возврата документов. Нажмите «Далее».

ЕДИНОЕ ЦИФРОВОЕ ПРОСТРАНСТВО
СЕРВИСНОЕ ПОСОБИЕ

Русский ▾

Подача онлайн-заявления

1 Основные данные 2 Выбор конкурсов 3 Анкета абитуриента 4 Загрузка документов

Я уже получил(а) образование *

☐ Основное общее образование (9 классов)

☐ Среднее общее образование (11 классов)

☐ Среднее профессиональное образование

Я хочу поступать на образовательные программы *

☐ Среднее профессиональное образование

Способ возврата оригиналов документов в случае непоступления *

☐ Лично

☐ По доверенности

☐ По почте

☐ В электронной форме

☐ Через портал гос. услуг

☐ Мне необходимы специальные условия проведения вступительных испытаний в силу ограниченных возможностей здоровья

☐ Я заключил(а) договор о целевом обучении

Отмена

Далее



6. В следующем окне Вы увидите список доступных для поступления специальностей, количество мест и поданных заявлений по каждой специальности, форму обучения и вступительных испытаний. Выберите интересующие Вас специальности переводя ползунок выбора в активное положение.

Подача онлайн-заявления



Основные данные



Выбор конкурсов



Анкета абитуриента



Загрузка документов

Место обучения

Поиск...

Формирующее подразделение

Поиск...

Форма обучения



Очная



Заочная



Очно-заочная

Основа обучения



Общий конкурс



По договору

08.01.24 Мастер столярно-плотничных, паркетных и стекольных работ

Общий конкурс



Количество мест: 25 Подано заявлений: 0

Количество мест: 25 Подано заявлений: 0

Эскиз территории (зач. балл - 0)

Очная



38.01.02 Продавец, контролер-кассир

Общий конкурс



Количество мест: 25 Подано заявлений: 0

Вступительные испытания не предусмотрены

Очная



38.02.01 Экономика и бухгалтерский учет (по отраслям)

Общий конкурс



Количество мест: 25 Подано заявлений: 0

Вступительные испытания не предусмотрены

Очная



38.02.01 Экономика и бухгалтерский учет (по отраслям)

По договору



Количество мест: 25 Подано заявлений: 0

Вступительные испытания не предусмотрены

Заочная



38.02.04 Коммерция (по отраслям)

Общий конкурс




Количество мест: 25 Подано заявлений: 0



Очная



7. Если Вы выбрали несколько специальностей, то в конце страницы необходимо указать приоритетность каждой из них (1, 2 и т.д.). По окончании выбора нажмите кнопку «Далее».

Общий конкурс

 Тугулымский филиал

 Количество мест: 25  Подано заявлений: 0


Вступительные испытания не предусмотрены



Очная

☐

38.02.04 Коммерция (по отраслям)

Общий конкурс

 Тугулымский филиал

 Количество мест: 25  Подано заявлений: 1


Вступительные испытания не предусмотрены



Заочная

☐

43.01.09 Повар, кондитер

Общий конкурс



 Количество мест: 25  Подано заявлений: 0

Вступительные испытания не предусмотрены

Очная

☐

Укажите приоритетность выбранных специальностей (профессий) и конкурсов

1

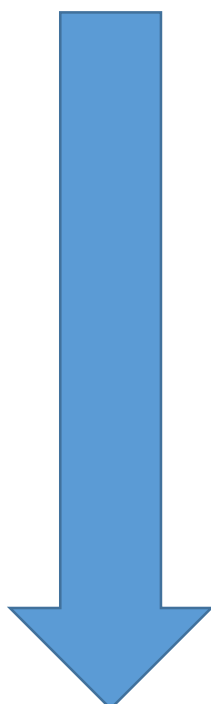
38.02.01 Экономика и бухгалтерский учет (по отраслям) (очная форма, Осн. общ., ППССЗ) общий

2

21.02.05 Земельно-имущественные отношения (очная форма, Осн. общ., ППССЗ) общий

Отмена

Далее



8. Следующая страница представляет собой «Анкету абитуриента» данные из которой будут указаны в заявлении на поступление. Укажите свои ФИО и удостоверение личности, например, Паспорт гражданина Российской Федерации. Заполните серию и номер паспорта, дату выдачи и кем выдан документ. Укажите код подразделения. Укажите свой пол и дату рождения. Укажите адрес регистрации (прописки) в соответствии с паспортом.

Подача онлайн-заявления

✓ Основные данные

✓ Выбор конкурсов

3 Анкета абитуриента

4 Загрузка документов

ФИО

Фамилия *
Сергеева

Имя *
Дарья

Отчество
Сергеевна

Удостоверение личности

Тип удостоверения
Паспорт гражданина Российской Федерации

Гражданство
Россия

Серия *

Номер *

Кем выдано удостоверение *

Код подразделения *

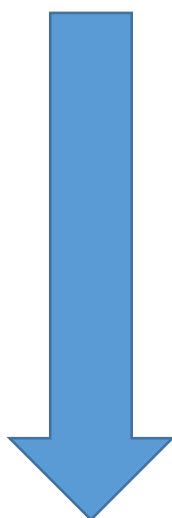
Дата выдачи *
ДД . ММ . ГГГГ

Пол
Мужской

Дата рождения *
ДД . ММ . ГГГГ

Место рождения

Адрес регистрации *



9. Далее заполните сведения о документе об образовании, например, об аттестате. Укажите населенный пункт, в котором находится образовательная организация и её название. Укажите номер и дату выдачи аттестата. Сосчитайте количество оценок «Удовлетворительно» (троек) в Вашем аттестате и впишите их количество в соответствующее поле формы. То же самое сделайте с оценками «Хорошо» (четверки) и «Отлично» (пятёрки). При наличии «красного» аттестата, укажите «Степень отличия».

Документ о полученном образовании

Страна *

Россия

Населенный пункт *

Образовательная организация *

Вид документа *

Аттестат о среднем общем образовании

Уровень образования

Среднее общее образование

Уровень образования (по документу)

Серия

Номер *

Регистрационный номер

Дата выдачи *

ДД . ММ . ГГГГ

Год окончания *

Число оценок «Удовлетворительно» *

Число оценок «Хорошо» *

Число оценок «Отлично» *

Степень отличия

Не выбрано

Результаты освоения образовательной программы

№	СТРОКА ДОКУМЕНТА	МИН. БАЛЛ	МАКС. БАЛЛ	ОЦЕНКА
1	Русский язык	3	5	

10. Укажите полученный Вами баллы (3, 4, 5) по предметам образовательной программы. Указывайте оценки только по тем предметам, которые есть в Вашем аттестате.

Результаты освоения образовательной программы

№	СТРОКА ДОКУМЕНТА	МИН. БАЛЛ	МАКС. БАЛЛ	ОЦЕНКА
1	Русский язык	3	5	
2	Математика	3	5	
3	Физика	3	5	
4	Химия	3	5	
5	История	3	5	
6	Иностранный язык	3	5	
7	Искусство	3	5	

11. Если для проживания Вам необходимо место в общежитии колледжа, укажите это переведя соответствующий ползунок в активное положение.

Общежитие

☐ Нуждаюсь в общежитии 

Ближайшие родственники

Степень родства	Фамилия	Имя	Отчество
<input type="text"/>	<input type="text"/>	<input type="text"/>	<input type="text"/>

12. По желанию укажите контактные данные Ваших близких родственников (одного из родителей или опекуна).

Ближайшие родственники

Степень родства	Фамилия	Имя	Отчество
<input type="text" value="Опекун"/>	<input type="text"/>	<input type="text"/>	<input type="text"/>
Место работы	Должность	Телефон	
<input type="text"/>	<input type="text"/>	<input type="text"/>	

13. Укажите свой адрес электронной почты и номер телефона.

Контактные данные

E-mail *	Телефон *	Моб. телефон	Раб. телефон
<input type="text"/>	<input type="text"/>	<input type="text"/>	<input type="text"/>

14. По желанию укажите дополнительные сведения о себе: иностранный язык, который изучали, место работы, ИНН, сведения о службе в армии. По окончании заполнения анкеты проверьте введенную информацию и нажмите кнопку «Отправить анкетные данные в приемную комиссию».

Место работы	Должность
<input type="text"/>	<input type="text"/>

ИНН

Источники информации об образовательной организации

☐ Выставки

☐ Группа в ВКонтакте

☐ Друзья, знакомые

☐ Интернет

☐ Информация на здании ОО

☐ Печатные издания

☐ Радио

☐ Рассказ преподавателя ОО в школе

☐ Родители / родственники


☐ Сайт ОО

☐ Справочники для поступающих

☐ Телевидение

Служба в армии

Дата начала службы	Дата окончания службы	Год увольнения в запас	Сведения о воинском учете
<input type="text" value="Дд . ММ . ГГГГ"/>	<input type="text" value="Дд . ММ . ГГГГ"/>	<input type="text"/>	<input type="text" value="Не выбрано"/>



15. На следующей странице Вам необходимо будет приложить скан-копии (можно фото) документов:

- 2 и 3 страницы паспорта и страница с пропиской;
- титульный лист документа об образовании и приложение к нему. Например, аттестат и вкладыш с оценками;
- другие документы по желанию.

Для загрузки файлов нажмите на кнопку «Обзор» в нужном разделе и выберите документ с Вашего компьютера. Нажмите кнопку «Загрузить».

ЕДИНОЕ ЦИФРОВОЕ ПРОСТРАНСТВО
УНИВЕРСИТЕТА ИМЕНИ Г.С. СКОРНИЦКИНА

Русский

Подача онлайн-заявления

✓ Основные данные

✓ Выбор конкурсов

✓ Анкета абитуриента

4 Загрузка документов

Загрузка скан-копий документов

Удостоверение личности *

Вторая и третья страница паспорта

Обзор... Файлы не выбраны.

Поддерживаются файлы в формате PDF, JPG, PNG, RAR, ZIP до 5 Мб.

Загрузить

Разворот с регистрацией по паспорту

Обзор... Файлы не выбраны.

Поддерживаются файлы в формате PDF, JPG, PNG, RAR, ZIP до 5 Мб.

Загрузить

Документ об образовании *

Титульный лист документа об образовании

Обзор... Файлы не выбраны.

Поддерживаются файлы в формате PDF, JPG, PNG, RAR, ZIP до 5 Мб.

Загрузить

Приложение к документу об образовании

Обзор... Файлы не выбраны.

Поддерживаются файлы в формате PDF, JPG, PNG, RAR, ZIP до 5 Мб.

Загрузить

Другие документы

Обзор... Файлы не выбраны.

Поддерживаются файлы в формате PDF, JPG, PNG, RAR, ZIP до 5 Мб.

Загрузить

16. Далее необходимо скачать Согласие на обработку персональных данных и Заявление. Для скачивания документов нажмите на кнопку «Печать согласие» и кнопку «Печать заявление». Внимательно прочитайте документы. При обнаружении ошибки, вернитесь к заполнению анкеты и внесите нужные изменения. В случае корректного заполнения, эти документы нужно распечатать и подписать. После этого отсканировать (сфотографировать) и загрузить на сайт. Для загрузки подписанных документов нажмите кнопку «Обзор», выберите файл с Вашего компьютера и нажмите кнопку «Загрузить». По окончании нажмите на кнопку «Отправить документы в приемную комиссию». Ваше заявление будет отправлено в приемную комиссию колледжа.

The screenshot shows a web form with two main sections: 'Согласие на обработку персональных данных' and 'Заявление'. Each section has a 'ПЕЧАТАТЬ' button, a file selection area with an 'Обзор...' button, and a 'Загрузить' button. At the bottom, there is an 'Отмена' button and a green 'Отправить документы в приемную комиссию' button. Red arrows indicate the sequence of actions: from the print buttons to the file selection area, then to the upload button, and finally to the submission button.

Согласие на обработку персональных данных *

ПЕЧАТАТЬ СОГЛАСИЕ

Скан-копия согласия

Обзор... Файлы не выбраны.

Поддерживаются файлы в формате PDF, JPG, PNG, RAR, ZIP до 5 Мб.

Загрузить

Заявление *

ПЕЧАТАТЬ ЗАЯВЛЕНИЕ

Скан-копия заявления

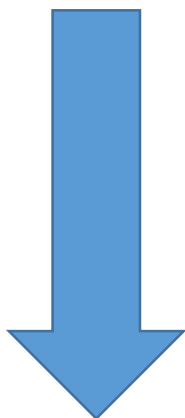
Обзор... Файлы не выбраны.

Поддерживаются файлы в формате PDF, JPG, PNG, RAR, ZIP до 5 Мб.

Загрузить

Отмена

Отправить документы в приемную комиссию



17. Ваше заявление будет отображаться в «Личном кабинете абитуриента» в разделе «Заявления». При необходимости его можно отредактировать или удалить. Также можно отредактировать приложенные скан-копии документов.

Заявления Подать новое онлайн-заявление

ОБРАЗОВАТЕЛЬНАЯ ОРГАНИЗАЦИЯ
ГАПОУ СО «Талицкий лесотехнический колледж им. Н.И. Кузнецова» Сменить

ПРИЕМНАЯ КАМПАНИЯ
2021/2022 Сменить

Онлайн заявление № 1

Заявление отправлено в приемную комиссию Редактировать заявление Удалить заявление

Дата подачи заявления 10.06.2021

Полученное образование Среднее общее образование (11 классов)

Поступление на программы Среднее профессиональное образование

Скан-копии документов, приложенных к заявлению Редактировать скан-копии

Заявление	Тестовый документ.pdf
Удостоверение личности	Тестовый документ.pdf
Документ об образовании	Тестовый документ.pdf

На этом регистрация в «Личном кабинете абитуриента» и подача заявления на поступление в колледж завершены.

**За три рабочих дня до зачисления должны быть предоставлены
ОРИГИНАЛЫ документов!!!**

Благодарим за Ваш выбор!